



สรุปองค์ความรู้ของสำนักคอมพิวเตอร์และเทคโนโลยีสารสนเทศ



เรื่อง Windows XP ดึงไฟล์ที่แชร์จาก Windows 10 ไม่ได้ให้ถึง SMB 1.0

ผู้จัดทำ

ศรัมมิ่ง อุดมแก้ว

วันที่นำเสนอ

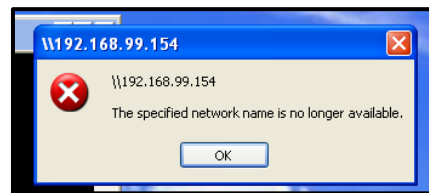
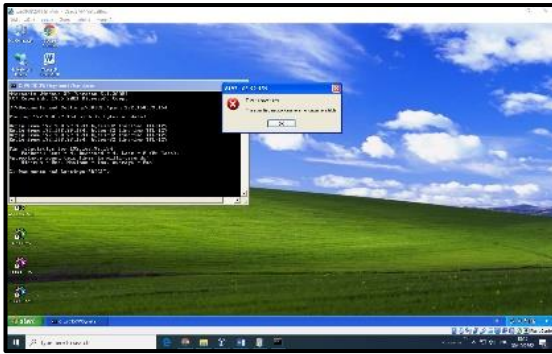
11 พฤศจิกายน 2562

ประเภทองค์ความรู้ ☐ ด้านวิจัย เทคโนโลยีและนวัตกรรม ☐ ด้านการบริการวิชาการ/บริหารจัดการ

วัตถุประสงค์ เพื่อเป็นแนวทางการแก้ปัญหา Windows XP ของระบบบัญชี 3 มิติ ที่ไม่สามารถดึงไฟล์งานหรือเพิ่มปริ้นเตอร์ที่แชร์จาก Windows 10 ให้สามารถใช้งานได้

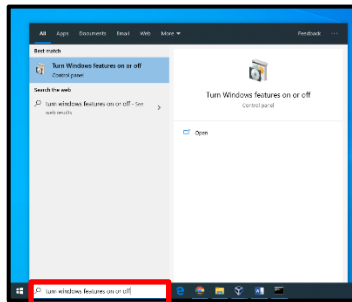
บทสรุปองค์ความรู้

1. ลักษณะของปัญหา Ping ip ผ่าน แต่ขึ้น Error **The specified network name is no longer available**

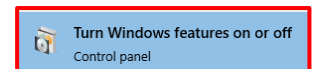
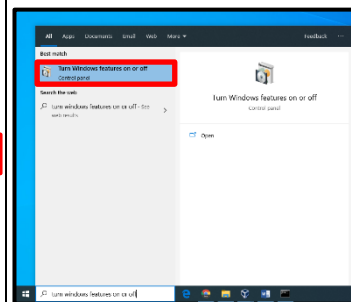


2. วิธีแก้ไข

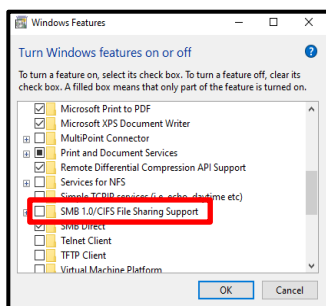
- 1) ค้นหา **turn windows features on or off** ในช่องค้นหาของ windows 10



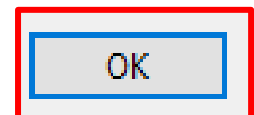
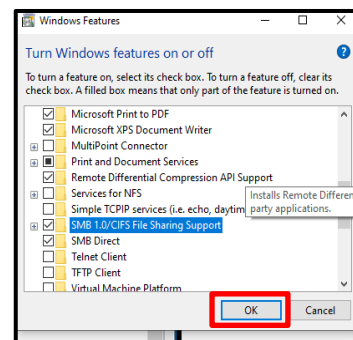
- 2) คลิกที่ไอคอน **turn windows features on or off**



- 3) หากคำว่า **SMB 1.0/CIFS File Sharing Support** แล้วคลิกทำเครื่องหมาย ✓ ตรงช่องสี่เหลี่ยม



- 4) คลิก **OK**





สรุปองค์ความรู้ของสำนักคอมพิวเตอร์และเทคโนโลยีสารสนเทศ



เรื่อง Windows XP ดึงไฟล์ที่แชร์จาก Windows 10 ไม่ได้ให้สิทธิ์ SMB 1.0

ผู้จัดทำ

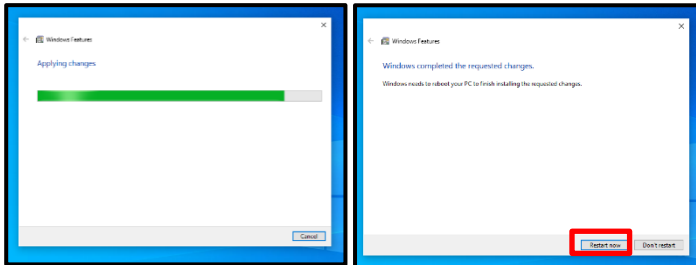
ศรัณงค อุดมแก้ว

วันที่นำเสนอ

11 พฤศจิกายน 2562

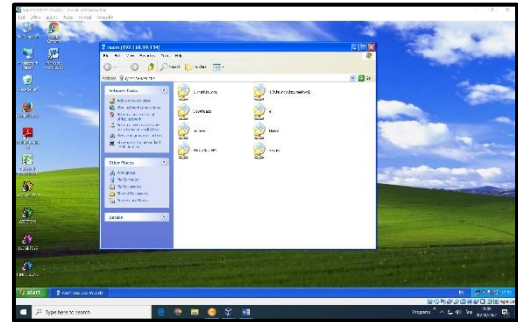
ประเภทองค์ความรู้ ☐ ด้านวิจัย เทคโนโลยีและนวัตกรรม ☐ ด้านการบริการวิชาการ/บริหารจัดการ

5) รอซักรูจากนั้นคลิก **Restart now** เพื่อทำการ



Restart now

6) แค่นี้ก็สามารถดึงไฟล์งานและเพิ่มปริ้นเตอร์ที่แชร์จาก Windows 10 ได้แล้ว



ประโยชน์ที่ได้รับ

1. สามารถบันทึกไฟล์งานจาก Windows Xp ของระบบ 3 มิติไปยัง Windows 10 (วินโดวส์หลัก) ได้
2. สามารถแชร์ไฟล์งานจาก Windows 10 (วินโดวส์หลัก) ไปยัง Windows Xp ของระบบ 3 มิติได้
3. ง่ายต่อการโอนถ่ายหรือคัดลอกไฟล์งาน
4. สามารถเพิ่มปริ้นเตอร์จาก Windows 10 (วินโดวส์หลัก) เพื่อปริ้นงานจากระบบบัญชี 3 มิติได้ทันทีโดยไม่ต้องไปเลือกพอร์ตของปริ้นเตอร์ให้ยุ่งยาก