



สรุปองค์ความรู้ของสำนักคอมพิวเตอร์และเทคโนโลยีสารสนเทศ



เรื่อง ...แปลงไฟล์ PDF เป็น Word ด้วยโปรแกรม Adobe Acrobat Pro DC

ผู้จัดทำ

น.ส.เข็มจิรา ลุสุข

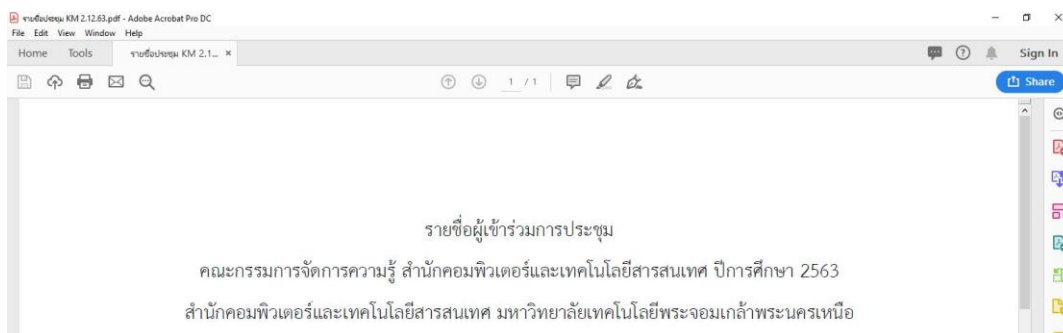
วันที่นำเสนอ

9 ธ.ค.63

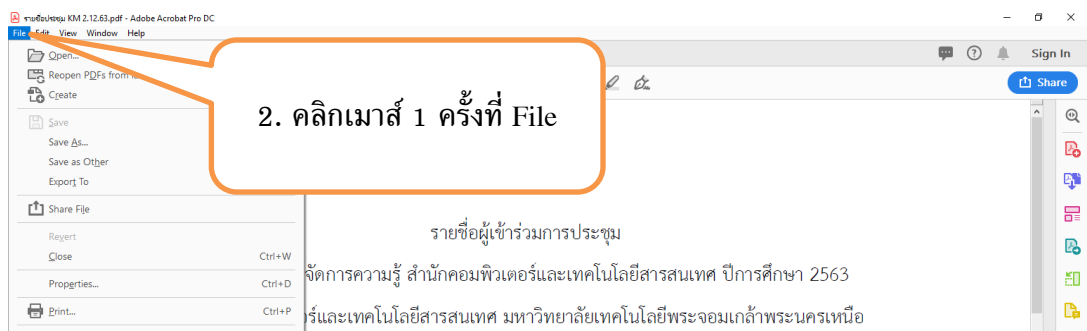
ประเภทองค์ความรู้ (*สามารถเลือก ✓ ได้มากกว่า 1 ประเภทองค์ความรู้)

- ☒ การให้บริการคอมพิวเตอร์และระบบเทคโนโลยีสารสนเทศเพื่อการเรียนการสอนและงานวิจัย
☐ การพัฒนาระบบงานคอมพิวเตอร์และสารสนเทศเพื่อการบริหารงานของมหาวิทยาลัย
☒ การบริการวิชาการด้านคอมพิวเตอร์และเทคโนโลยีสารสนเทศ ☒ สนับสนุนการบริหารจัดการภายในสำนักคอมพิวเตอร์ฯ ☐ อื่นๆ

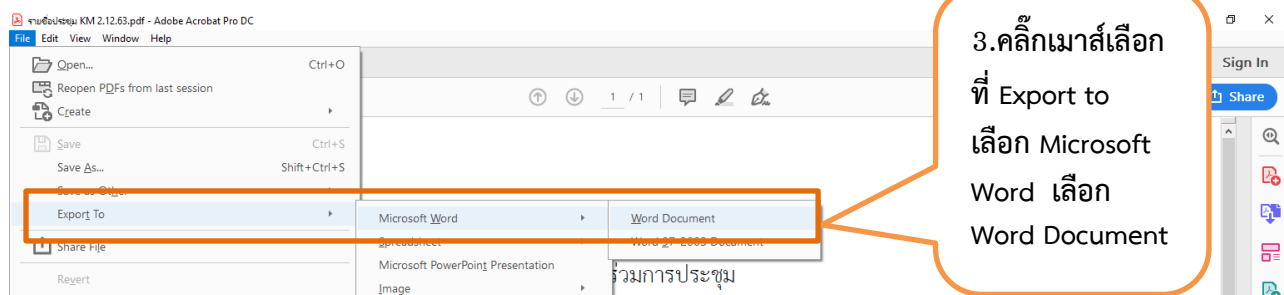
วัตถุประสงค์ เพื่อให้การนำข้อมูลจาก PDF ไปใช้ได้งานได้ง่าย สะดวก และเพื่อง่ายต่อการแก้ไขเอกสารสำหรับคนทำงานเอกสาร
บทสรุปองค์ความรู้ 1. เปิดไฟล์ PDF ที่ต้องการจะแปลงไฟล์ด้วยโปรแกรม Adobe Acrobat Pro DC



2. คลิกเมาส์เลือกที่ File



3. คลิกเมาส์เลือกที่ Export to → เลือก Microsoft Word → เลือก Word Document





สรุปองค์ความรู้ของสำนักคอมพิวเตอร์และเทคโนโลยีสารสนเทศ



เรื่อง ...แปลงไฟล์ PDF เป็น Word ด้วยโปรแกรม Adobe Acrobat Pro DC

ผู้จัดทำ

น.ส.เชมจิรา ลุสุข

วันที่นำเสนอ

9 ธ.ค.63

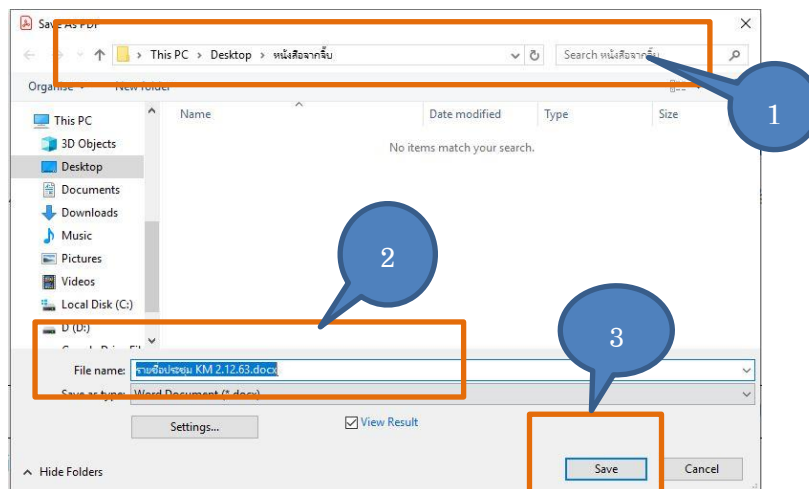
ประเภทองค์ความรู้ (*สามารถเลือก ✓ ได้มากกว่า 1 ประเภทองค์ความรู้)

☒ การให้บริการคอมพิวเตอร์และระบบเทคโนโลยีสารสนเทศเพื่อการเรียนการสอนและงานวิจัย

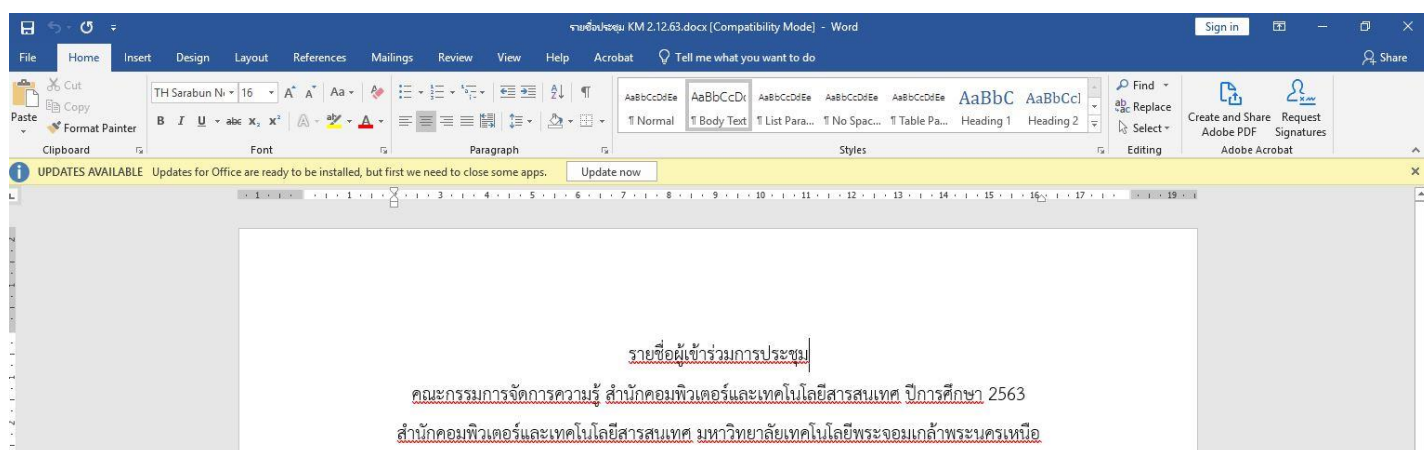
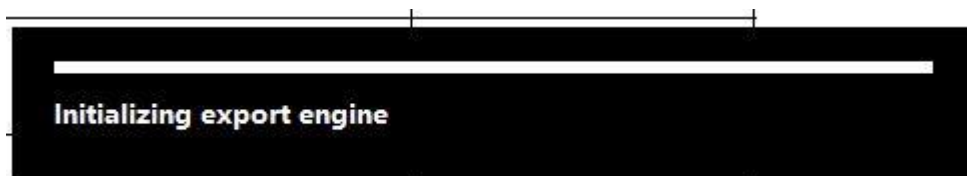
☐ การพัฒนาระบบงานคอมพิวเตอร์และสารสนเทศเพื่อการบริหารงานของมหาวิทยาลัย

☒ การบริการวิชาการด้านคอมพิวเตอร์และเทคโนโลยีสารสนเทศ ☒ สนับสนุนการบริหารจัดการภายในสำนักคอมพิวเตอร์ฯ ☐ อื่นๆ

4.โปรแกรมจะให้เลือก ตำแหน่งจัดเก็บ เราก็เลือกและตั้งชื่อไฟล์ตามที่เราต้องการ จากนั้น กด Save



5.โปรแกรมจะทำงานแปลงไฟล์



ประโยชน์ที่ได้รับ บุคลากรมีความสะดวกรวดเร็วในการแก้ไขเอกสารโดยไม่ต้องโหลดโปรแกรมผลิตลิขสิทธิ์มาใช้ในมหาวิทยาลัย