



สรุปองค์ความรู้ของสำนักคอมพิวเตอร์และเทคโนโลยีสารสนเทศ



เรื่อง วิธีแก้ปัญหา Google Chrome เสียงเบา

ผู้จัดทำ

นายพีรรัช หนูชู

วันที่นำเสนอ

9 ธันวาคม 2563

ประเภทองค์ความรู้ (*สามารถเลือก ✓ ได้มากกว่า 1 ประเภทองค์ความรู้)

- ☐ การให้บริการคอมพิวเตอร์และระบบเทคโนโลยีสารสนเทศเพื่อการเรียนการสอนและงานวิจัย
- ☐ การพัฒนาระบบงานคอมพิวเตอร์และสารสนเทศเพื่อการบริหารงานของมหาวิทยาลัย
- ☐ การบริการวิชาการด้านคอมพิวเตอร์และเทคโนโลยีสารสนเทศ ☐ สนับสนุนการบริหารจัดการภายในสำนักคอมพิวเตอร์ฯ ☒ อื่นๆ

วัตถุประสงค์ เพื่อแก้ปัญหา Google Chrome เสียงเบามากให้เสียงดังปกติ

บทสรุปองค์ความรู้

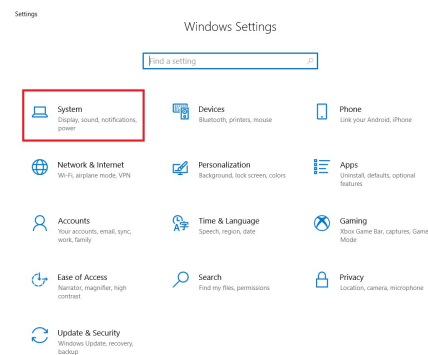
1. Start > Settings

กดที่ปุ่ม Start ที่เป็นรูปหน้าต่างสี่ช่อง จะมีแถบขึ้นมา ให้เลือกรูปฟันเฟือง



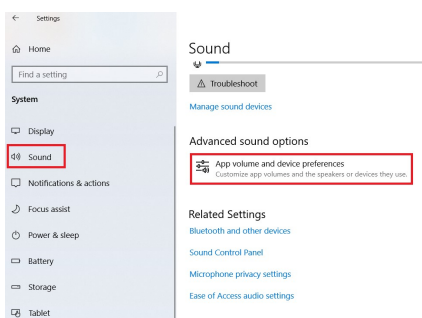
2. System

หลังจากเลือก Settings ให้เลือก System



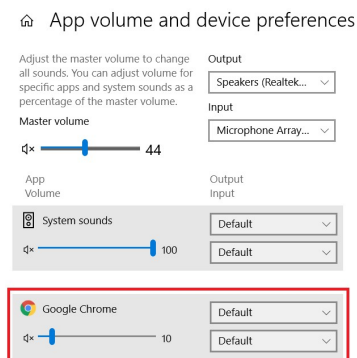
3. Sound > App Volume and device preferences

เมื่อเลือก System แล้ว ให้เลือก Sound และให้เลื่อนลงมาจนเจอ App Volume and device preferences และกดเข้าไป



4. Google Chrome

เมื่อกดเข้าไปจะเจอ Google Chrome เพิ่มเสียงตรงลำโพงไปจนถึงระดับสูงสุด คือ 100



ประโยชน์ที่ได้รับ สามารถแก้ปัญหา Google Chrome หรือโปรแกรมอื่น ๆ ที่เกิดอาการเสียงเบามากให้กลับมามีเสียงดังตามปกติได้