



สรุปองค์ความรู้ของสำนักคอมพิวเตอร์และเทคโนโลยีสารสนเทศ



เรื่อง How to อัปเดตภาษาอังกฤษด้วย Netflix ที่หลายคนยังไม่รู้!

ผู้จัดทำ

นายรินทร์ บุญปิง

วันที่นำเสนอ

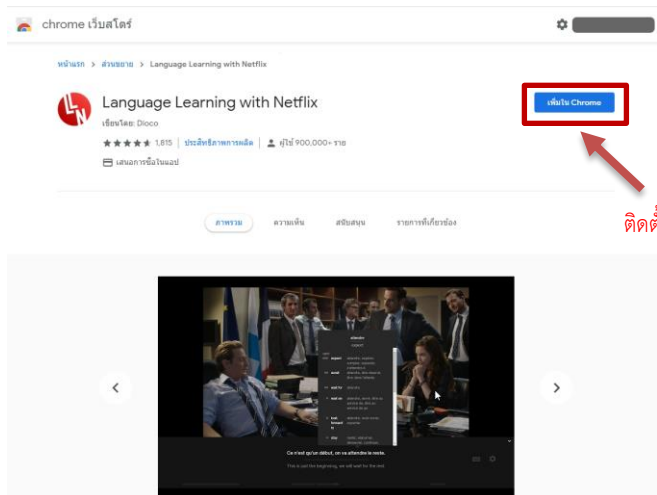
9 ธันวาคม 2563

ประเภทองค์ความรู้ (*สามารถเลือก ✓ ได้มากกว่า 1 ประเภทองค์ความรู้)

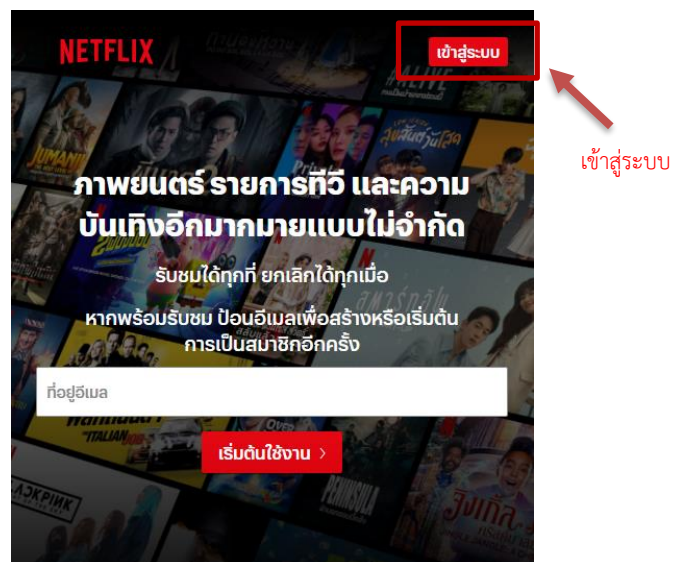
- ☐ การให้บริการคอมพิวเตอร์และระบบเทคโนโลยีสารสนเทศเพื่อการเรียนการสอนและงานวิจัย
- ☐ การพัฒนาระบบงานคอมพิวเตอร์และสารสนเทศเพื่อการบริหารงานของมหาวิทยาลัย
- ☐ การบริการวิชาการด้านคอมพิวเตอร์และเทคโนโลยีสารสนเทศ ☐ สนับสนุนการบริหารจัดการภายในสำนักคอมพิวเตอร์ฯ ☒ อื่นๆ

วัตถุประสงค์ ฝึกภาษาอังกฤษจากการดูภาพยนตร์และซีรีส์จาก Netflix ที่คนไทยดูมากที่สุดตอนนี้

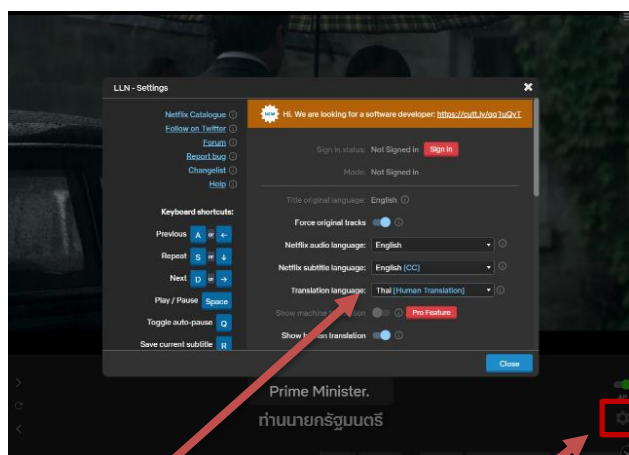
1. เปิด Chrome Browser และติดตั้งส่วนขยาย (Extension) ชื่อว่า Language Learning with Netflix (LLN) ให้เรียบร้อย



2. เปิดเว็บไซต์ www.netflix.com และเข้าสู่ระบบ

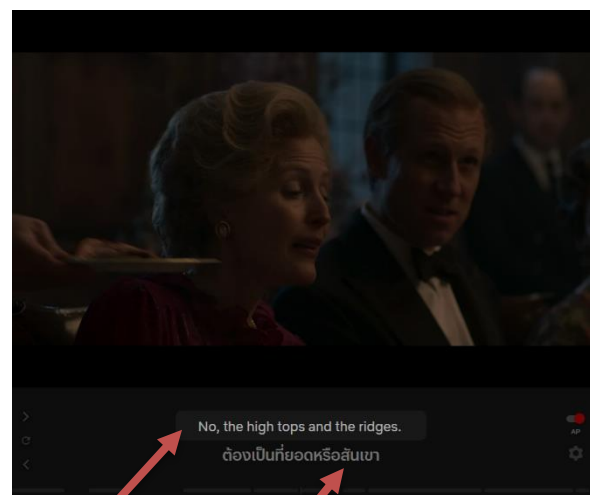


3. ไปที่ LLN Setting แล้วเลือก Translation Language เป็น Thai (Human Translation)



LLN Setting

4. แสดงคำบรรยาย 2 ภาษาได้แก่ ภาษาอังกฤษและภาษาไทย เรียบร้อยแล้ว





สรุปองค์ความรู้ของสำนักคอมพิวเตอร์และเทคโนโลยีสารสนเทศ



เรื่อง How to อัปเดตภาษาอังกฤษด้วย Netflix ที่หลายคนยังไม่รู้!

ผู้จัดทำ

นายณรินทร์ บุญปิง

วันที่นำเสนอ

9 ธันวาคม 2563

ประเภทองค์ความรู้ (*สามารถเลือก ✓ ได้มากกว่า 1 ประเภทองค์ความรู้)

- ☐ การให้บริการคอมพิวเตอร์และระบบเทคโนโลยีสารสนเทศเพื่อการเรียนการสอนและงานวิจัย
- ☐ การพัฒนาระบบงานคอมพิวเตอร์และสารสนเทศเพื่อการบริหารงานของมหาวิทยาลัย
- ☐ การบริการวิชาการด้านคอมพิวเตอร์และเทคโนโลยีสารสนเทศ ☐ สนับสนุนการบริหารจัดการภายในสำนักคอมพิวเตอร์ฯ ☒ อื่นๆ

5. พื้นฐานการใช้ Language Learning with Netflix (LLN)

นำเมาส์ชี้ที่คำบรรยายเพื่อแปลเป็นภาษาไทย รวมถึงสามารถคลิกเลือกช่วงเวลาที่ต้องการเล่นตามคำบรรยายที่ต้องการได้

เปิด/ปิด LLN

เปิด/ปิด การหยุดเล่นโดยอัตโนมัติเมื่อสิ้นสุดแต่ละคำบรรยาย

คลิกคำที่ต้องการแปลเป็นภาษาไทย

ประโยชน์ที่ได้รับ ได้พัฒนาการฟัง การอ่าน และการฝึกออกเสียงภาษาอังกฤษที่ถูกต้องได้ด้วยตัวเอง